

Passo 1. Il sito


- Andate sul sito del vostro gestigas (dovreste conoscerlo)
- Inserite email e password (non funziona?)

Ciao, sei ritornato?


Accedi a GestIGAS utilizzando i tuoi email e password (i cookie devono essere abilitati nel tuo browser):

E-mail:

Password:

 Entra in GestIGAS

Hai dimenticato la password?

 Invia la password per e-mail

E' la prima volta che hai accesso qui?

Benvenuto. Per un pieno accesso a GestIGAS hai bisogno di un minuto per richiedere un nuovo account per te.

 Inizia accesso e creare un nuovo account




ATTENZIONE: Se non l'avete forse potete crearne uno e aspettare di essere abilitati

Passo 2. Cosa c'è?

- Appena entrati/e potete vedere l'elenco degli ordini aperti
 - (quarta riga di testo a centro pagina dopo “Risultano attualmente aperti gli ordini verso i seguenti fornitori:”).
 - Se c'e' l'ordine che volte fare continue...

Passo 3. Cercate l'ordine corrente

- Appena entrati/e potete vedere l'elenco degli ordini aperti
 - (quarta riga di testo a centro pagina dopo “Risultano attualmente aperti gli ordini verso i seguenti fornitori:”).
 - Se c'è l'ordine che volete fare continuare...
-  A destra dovrete vedere una serie di immagini/icone. Cliccate su:
 - Ordine corrente
 - (oppure su Ordine >> ordine corrente)

Passo 4. Cercate il listino

- Comparirà una nuova schermata. Con due schede:
 - **Lista della Spesa:** contiene l'elenco degli articoli che abbiamo in ordine
 - **Listino Articoli:** contiene l'elenco degli articoli attualmente ordinabili
- Cliccate su **Listino Articoli:**
 - Vi comparirà l'elenco **COMPLETO** degli articoli ordinabili.

HOME Ordini Articoli Anagrafiche ?

La tua lista della spesa e' vuota.

Scegli i prodotti nel listino articoli, specifica la quantita' desiderata e poi premi il bottone "Aggiungi quantita". La lista della spesa verra' automaticamente elaborata dai referenti alla chiusura del periodo d'ordine:

- fino a domenica 7 marzo: **MOLINO SILVESTRI / Pasta, farine e legumi** (89 articoli)

Lista della Spesa (vuota) Listino Articoli

Fornitore Non Indicato ▼

Categoria Non Indicato ▼

Filtro

CONSIGLIO: Se ci sono piu' ordini aperti potrebbe essere complicato. Potete **usare il filtro** scegliendo il fornitore o la categoria di prodotto. Selezionatela con il menù a tendina e cliccate su "filtra".

Passo 4. Cercate il prodotto

- A questo punto, selezionate il prodotto che intendete ordinare
 - Cliccate su una delle scritte della riga
 - Comparirà un triangolino nero sulla riga selezionata


Passo 5. Ordinate


- Sulla colonna di destra trovate il nome del prodotto selezionato.
 - potete quindi scrivere a fianco a “quantità” quanti pezzi/kg/gr/... volete ordinare.
 - Cliccate su “aggiungi quantità” e il gioco è fatto... :-)


Fornitore	Min.	Bio	Articolo	Prezzo	Prezzo/UM
MOLINO SILVESTRI	1,00	Bio	AZUKO ROSSO (FAGIOLI DI SOIA) [0.5 kg]	2,60	5,20/kg
MOLINO SILVESTRI	1,00	Bio	AZUKO VERDE (FAGIOLI DI SOIA) [0.5 kg]	2,40	4,80/kg
MOLINO SILVESTRI	1,00	Pio	CECI [0.5 kg]	1,80	3,60/kg
MOLINO SILVESTRI	1,00	Bio	CIALDE DI FARRO [0.5 kg]	1,60	3,20/kg
MOLINO SILVESTRI	1,00	Bio	CICERCHIE [0.5 kg]	2,00	4,00/kg
MOLINO SILVESTRI	1,00	Bio	CRUSCA E FARINACCIO DI GRANO TENERO PER ANIMALI [1 kg]	0,10	0,10/kg
MOLINO SILVESTRI	1,00	Bio	CRUSCA E FARINACCIO DI GRANO TENERO [kg]	0,15	
MOLINO SILVESTRI	1,00	Bio	FAGIOLI BORLOTTI [0.5 kg]	2,40	4,80/kg
MOLINO SILVESTRI	1,00	Bio	FAGIOLI CANNELLINI [0.5 kg]	2,40	4,80/kg
MOLINO SILVESTRI	1,00	Bio	FAGIOLI CON L'OCCHIO [0.5 kg]	2,40	4,80/kg


AZUKO ROSSO (FAGIOLI DI SOIA) [0.5 kg]

Quantità:

 Aggiungi quantità

 Scheda prodotto

 Esporta come PDF

 Esporta come CSV

NOTA: Gestigas è italiano quindi se volete acquistare una quantità “dispara” **METTETE pure LA VIRGOLA!**

Passo 7. Controllate il vostro ordine

- Se volete vedere/controllare quello che avete ordinato tornate sulla scheda “Lista della spesa” (che non sarà piu’ vuota).
 - Se avete cambiato idea o vi siete sbagliat* su qualche ordine, cliccate sul prodotto.
- E come avete fatto prima, cambiate la quantità e cliccate su:
 - “aggiorna quantità” per modificare l’ordine
 - “elimina riga” per eliminare quel prodotto dal vostro ordine

Passo 8. Uscite dal programma

- Ora potete tranquillamente uscire da Gestigas
 - Andate sul menù “**Home**”
 - Cliccate su “**Esci**”